Правила

заполнения бланков государственной итоговой аттестации по образовательным программам среднего общего образования в форме единого государственного экзамена и государственного выпускного экзамена в 2024 году

Оглавление

Перечень условных обозначений и сокращений	3
1. Бланки ЕГЭ	5
1.1. Описание бланков ЕГЭ	5
1.1.1 Бланк регистрации	5
1.1.2. Бланк ответов № 1	6
1.1.3. Бланк ответов № 2	
1.1.4. Дополнительный бланк ответов № 2	
1.2. Правила заполнения бланков ЕГЭ	
1.2.1. Общая часть	
1.2.2. Основные правила заполнения бланков ЕГЭ	8
1.2.3. Заполнение бланка регистрации	
1.2.4. Заполнение бланка ответов № 1	
1.2.5. Заполнение бланка ответов № 2	
1.2.6. Заполнение дополнительного бланка ответов № 2	
Перечень условных обозначений и сокращений	
1. Бланки ГВЭ	
1.1. Описание бланков ГВЭ	
1.1.1. Бланк регистрации	
1.1.2. Бланк ответов	
1.1.3. Дополнительный бланк ответов	
1.2. Правила заполнения бланков ГВЭ	
1.2.1. Общая часть	
1.2.2. Основные правила заполнения бланков ГВЭ	
1.2.3. Заполнение бланка регистрации	
1.2.4. Заполнение бланка ответов	
1.2.5. Заполнение дополнительного бланка ответов	44

Правила заполнения бланков государственной итоговой аттестации по образовательным программам среднего общего образования в форме единого государственного экзамена в 2024 году

Перечень условных обозначений и сокращений

Бланки ЕГЭ	Бланки регистрации, бланки для записи ответов на задания КИМ для проведения ЕГЭ с кратким ответом, бланки для записи ответов на задания КИМ для проведения ЕГЭ с развернутым ответом, дополнительные бланки для записи ответов на задания КИМ для проведения ЕГЭ с развернутым ответом
Бланк ответов № 1	Бланк для записи ответов на задания КИМ для проведения ЕГЭ с кратким ответом
Бланк ответов № 2	Бланк для записи ответов на задания КИМ для проведения ЕГЭ с развернутым ответом
Дополнительный бланк ответов № 2	Дополнительный бланк для записи ответов на задания КИМ для проведения ЕГЭ с развернутым ответом
ГИА	Государственная итоговая аттестация по образовательным программам среднего общего образования
ЕГЭ	Единый государственный экзамен
КЕГЭ	ЕГЭ по информатике в компьютерной форме
ким	Контрольные измерительные материалы, представляющие собой комплексы заданий стандартизированной формы
Порядок	Порядок проведения государственной итоговой аттестации по образовательным программам среднего общего образования, утвержденный приказом Министерства просвещения Российской Федерации и Федеральной службы по надзору в сфере образования и науки от 4 апреля 2023 г. № 233/552 (зарегистрирован Министерством юстиции Российской Федерации 15 мая 2023 г., регистрационный № 73314)
ППЭ	Пункт проведения экзаменов
Участники ГИА	Обучающиеся по образовательным программам среднего общего образования, допущенные в установленном порядке к ГИА; экстерны, допущенные в установленном порядке к ГИА
Участники ЕГЭ	Лица, освоившие образовательные программы среднего общего образования в предыдущие годы, и имеющие документ об образовании, подтверждающий получение среднего общего образования (или образовательные программы среднего (полного) общего образования — для лиц, получивших документ об образовании, подтверждающий получение среднего (полного) общего образования, до 1 сентября 2013 года) и (или) подтверждающий получение среднего профессионального

	образования, а также лица, имеющие среднее общее образование, полученное в иностранных организациях, осуществляющих образовательную деятельность; обучающиеся по образовательным программам среднего профессионального образования; обучающиеся, получающие среднее общее образование в иностранных организациях, осуществляющих образовательную деятельность
Участники экзаменов	Участники ГИА и участники ЕГЭ
ЭМ ЕГЭ	Бланки регистрации, бланки для записи ответов на задания КИМ для проведения ЕГЭ с кратким ответом, бланки для записи ответов на задания КИМ для проведения ЕГЭ с развернутым ответом, дополнительные бланки для записи ответов на задания КИМ для проведения ЕГЭ с развернутым ответом, КИМ для проведения ЕГЭ

1. Бланки ЕГЭ

В целях обеспечения единых условий для всех участников экзаменов при проведении и обработке результатов ЕГЭ используются унифицированные бланки ЕГЭ.

При проведении ЕГЭ по математике базового уровня комплект бланков включает в себя только бланк регистрации и бланк ответов № 1. При проведении ЕГЭ по иностранным языкам (устная часть) и КЕГЭ комплект бланков включает только бланк регистрации.

Бланки ЕГЭ являются машиночитаемыми формами, подлежащими автоматизированной обработке аппаратно-программным комплексом. В процессе автоматизированной обработки бланков ЕГЭ внесенная в поля бланков ЕГЭ информация преобразуется в текст посредством специальных аппаратно-программных средств.

1.1. Описание бланков ЕГЭ

1.1.1 Бланк регистрации

Черно-белый бланк регистрации является машиночитаемой формой и состоит из трех частей – верхней, средней и нижней. На бланке регистрации расположены реперные метки.

В верхней части бланка регистрации расположена надпись «Единый государственный экзамен – 2024» и название бланка «Бланк регистрации».

Здесь же расположены: вертикальный штрихкод, горизонтальный штрихкод и его цифровое значение, QR-код. В этой же части бланка регистрации даны образцы написания букв, цифр и символов, используемых для заполнения участником экзаменов следующих полей бланка регистрации: код образовательной организации; номер и буква класса; номер аудитории.

В верхней части бланка регистрации также расположены поля: код региона; код ППЭ; код предмета; название предмета; дата проведения $E\Gamma$ Э; поле для служебного использования «Резерв-1».

В средней части бланка регистрации расположены поля для внесения следующих сведений об участнике экзамена: фамилия, имя, отчество (последнее – при наличии); серия и номер документа, удостоверяющего личность.

В средней части бланка регистрации также расположены: краткая памятка о необходимости соблюдении порядка проведения ГИА; краткая инструкция по определению целостности и корректности печати индивидуального комплекта участника экзамена; поле для внесения контрольной суммы; поле для подписи участника экзамена об ознакомлении с порядком проведения ГИА.

В нижней части бланка регистрации расположены поля для служебного использования (поля «Резерв-2», «Служебная отметка»), поля для заполнения ответственным организатором в аудитории ППЭ в случаях, если участник экзамена удален из ППЭ в связи с нарушением Порядка или не завершил экзамен по объективным причинам, а также поле для подписи ответственного организатора.

1.1.2. Бланк ответов № 1

Черно-белый бланк ответов № 1 является машиночитаемой формой и состоит из трех частей — верхней, средней и нижней. На бланке ответов № 1 расположены реперные метки.

В верхней части бланка ответов № 1 расположена надпись «Единый государственный экзамен – 2024» и название бланка «Бланк ответов № 1».

Здесь же расположены: вертикальный штрихкод, горизонтальный штрихкод, QR-код, поле для подписи участника экзамена, образцы написания букв, цифр, символов, используемых при заполнении бланка.

В этой части бланка ответов № 1 находятся поля для указания информации: код региона; код предмета; название предмета, поле для подписи участника экзамена, поле для служебного использования «Резерв-4».

В средней части бланка ответов № 1 расположены поля для записи результатов выполнения заданий с кратким ответом. Максимальное количество полей для кратких ответов — 40. Максимальное количество символов в одном ответе — 17.

В бланке ответов № 1 по литературе в полях для кратких ответов № 4-5 и № 9-11 внесена надпись «Задание выполняется на бланке ответов № 2».

В нижней части бланка ответов № 1 предусмотрены:

поля для замены ошибочных ответов на задания КИМ для проведения ЕГЭ с кратким ответом. Количество полей для замены ошибочных ответов -6, максимальное количество символов в одном ответе -17;

поле «Количество заполненных полей «Замена ошибочных ответов», заполняемое ответственным организатором в аудитории, и поле для подписи ответственного организатора.

1.1.3. Бланк ответов № 2

Черно-белый бланк ответов № 2 (лист 1 и лист 2) является односторонней машиночитаемой формой и состоит из двух частей – верхней и нижней.

В верхней части бланка ответов № 2 (лист 1 и лист 2) расположена надпись «Единый государственный экзамен — 2024» и название бланка «Бланк ответов № 2. Лист 1» или «Бланк ответов № 2. Лист 2» соответственно.

Здесь же расположены: вертикальный штрихкод, горизонтальный штрихкод, QR-код.

В этой части бланка ответов № 2 (лист 1 и лист 2) находятся поля для указания информации: код региона, код предмета, название предмета; на листе 1 бланка ответов № 2: поле для записи цифрового значения штрихкода бланка ответов № 2 лист 2; на листе 2 бланка ответов № 2: поле для записи цифрового значения штрихкода дополнительного бланка ответов № 2, поля для нумерации листов бланков ответов № 2, поля для служебного использования «Резерв-5», «Резерв-6».

На листе 2 бланка ответов № 2 указано «Данный бланк использовать только после заполнения бланка ответов № 2 лист 1».

Поле для записи ответов на задания КИМ для проведения ЕГЭ с развернутым ответом располагается в нижней части бланка ответов № 2 и разлиновано пунктирными линиями «в клеточку».

В бланке ответов № 2 (лист 1 и лист 2) по китайскому языку поле для записи ответов на задания КИМ для проведения ЕГЭ с развернутым ответом располагается в нижней части бланка ответов № 2 и разлиновано пунктирными линиями «в клеточку» увеличенного размера.

В нижней части листа 1 и листа 2 бланка ответов № 2 содержится указание для участников экзамена в случае недостатка места для записи ответов на задания КИМ для проведения ЕГЭ с развернутым ответом.

1.1.4. Дополнительный бланк ответов № 2

Черно-белый дополнительный бланк ответов № 2 является односторонней машиночитаемой формой и состоит из двух частей – верхней и нижней.

В верхней части дополнительного бланка ответов N = 2 расположена надпись «Единый государственный экзамен — 2024» и название бланка «Дополнительный бланк ответов N = 2».

Здесь же расположены: вертикальный штрихкод, горизонтальный штрихкод и его цифровое значение, QR-код.

В этой части дополнительного бланка ответов № 2 находятся поля для указания информации: код региона; код предмета; название предмета; поле для записи цифрового значения штрихкода следующего дополнительного бланка ответов № 2, в случае его использования участником экзамена;поля для нумерации листов дополнительного бланков ответов № 2;поле для служебного использования «Резерв-6».

В дополнительном бланке ответов № 2 указано «Данный бланк использовать только после заполнения обоих листов основного бланка ответов № 2».

Поле для записи ответов на задания КИМ для проведения ЕГЭ с развернутым ответом располагается в нижней части дополнительного бланка ответов № 2 и разлиновано пунктирными линиями «в клеточку».

В дополнительном бланке ответов \mathbb{N}_2 2 по китайскому языку поле для записи ответов на задания КИМ для проведения ЕГЭ с развернутым ответом располагается в нижней части дополнительного бланка ответов \mathbb{N}_2 и разлиновано пунктирными линиями «в клеточку» увеличенного размера.

В нижней части листа дополнительного бланка ответов № 2 содержится указание для участников экзаменов в случае недостатка места для записи ответов.

1.2. Правила заполнения бланков ЕГЭ

1.2.1. Общая часть

Участники экзаменов выполняют экзаменационные работы на бланках ЕГЭ, формы и описание правил заполнения которых приведены ниже.

При заполнении бланков ЕГЭ необходимо точно соблюдать настоящие правила, так как информация, внесенная в бланки, сканируется и обрабатывается с использованием специальных аппаратно-программных средств.

В случае нехватки места в бланках ответов № 2 (лист 1 и лист 2) по просьбе участника экзамена организатор выдает ему дополнительный бланк ЕГЭ № 2. При этом номер дополнительного бланка ответов № 2 организатор в аудитории указывает в листе 2 бланка ответов № 2.

ВАЖНО!!! Оборотные стороны бланков ЕГЭ НЕ ЗАПОЛНЯЮТСЯ!!!

1.2.2. Основные правила заполнения бланков ЕГЭ

Все бланки ЕГЭ заполняются гелевой или капиллярной ручкой с чернилами черного цвета.

ВАЖНО!!! Участник экзамена ДОЛЖЕН ИЗОБРАЖАТЬ КАЖДУЮ ЦИФРУ И БУКВУ во всех заполняемых полях бланка регистрации и бланка ответов № 1, ТЩАТЕЛЬНО КОПИРУЯ ОБРАЗЕЦ ЕЕ НАПИСАНИЯ из строки с образцами написания символов, расположенными в верхней части бланка регистрации и бланка ответов № 1. Небрежное написание символов может привести к тому, что при автоматизированной обработке символ может быть распознан неправильно.

Каждое поле в бланках заполняется, **начиная с первой позиции** (в том числе и поля для внесения фамилии, имени и отчества (последнее – при наличии) участника экзамена, реквизитов документа, удостоверяющего его личность).

При записи ответов необходимо строго следовать инструкциям по выполнению экзаменационной работы (к группе заданий, отдельным заданиям), указанным в КИМ для проведения ЕГЭ по соответствующему учебному предмету.

На бланках ответов № 1 и № 2, дополнительном бланке ответов № 2 не должно быть пометок, содержащих информацию о личности участника экзамена.

Категорически запрещается:

делать в полях бланков ЕГЭ, вне полей бланков ЕГЭ или в полях, заполненных типографским способом, какие-либо записи и (или) пометки, не относящиеся к содержанию полей бланков ЕГЭ;

использовать для заполнения бланков ЕГЭ цветные ручки вместо гелевой или капиллярной ручки с чернилами черного цвета, карандаш, средства для исправления внесенной в бланки ЕГЭ информации (корректирующую жидкость, «ластик» и др.).

1.2.3. Заполнение бланка регистрации

	ЕД	ИНЫЙ ГОСУД	ІАРСТВЕННЬ	ІЙ ЭКЗАМЕІ	H - 2024	
		БЛАНЬ	(РЕГИСТ	ГРАЦИИ	I	
	Код региона	Код образовательной организации	Класс Номер Буква	Код ШЭ	Номер аудитории	
		Код предмета	Название Дат предмета	а проведения ВГЭ (дд-мм-гг)	Резерв - 1	
АБВГ	ДЕЁЖЗИЙ R	ОЛМНОПРСТУ Ольные измерительные	ФХЦЧШЩ Ъ616 материалы рассматри	ЭЮЯ 1 2 3 4 5 ваются в комплекте	КВАМИ по следующим с 5 7 8 9 0 × V 1 L —	
		Сведени	Я ОБ УЧАСТІ	1ИКЕ		,
Фамилия Имя Отчество (при паличия)	00000 00000			JUJUJU 18000) 18000)		
Документ	Серия		Ном	ер		
BO BPEM	Я ПРОВЕДЕН	ИЯ ЭКЗАМЕН	А СОБЛЮДАЙ"	ГЕ ПОРЯДОК	ПРОВЕДЕНИЯ	ЕГЭ
- иметь при себ материалы, пі - выносить из аў - фотографироі	е средства связи исьменные замет удиторий и ППЭ че вать экзаменацио	ки и иные средства х	есаппаратуру, элек ранения и передачи ионные материалы рновики;	тронно-вычислит информации; на бумажном и (и)	экзамена; ельную технику, спр: іи) электронном носи	
	до начала	А РАБОТЫ С І	БЛАНКАМИ О	ТВЕТОВ ПР	ОВЕРЬТЕ:	
ответов № 2 (л материалов (КИ – отсутствие дефе – совпадение зна (при проведени	ист 2) (за исключе IM); ектов печати КИМ и (ачений штрихкодов ии ЕГЭ в ППЭ на дому	нием ИК для проведен бланков (в том числе в ц	ия ЕГЭ по математик штрихкодах); итветствующими знач рохранения, исполнені	е базового уровня) ениями на контрол ия наказаний, закры	ка ответов № 2 (лист 1; и контрольных измер ьном листе или на коні того типа).	ительных
Контре	ольная сумма	0-00-00	-00-00			
	едино	ого государственного	С порядком пров экзамена ознаком	ıен(-a).	астника строго внутри окошка	
Резо	ерв - 2	Служе	ебная отметка			
	ЗАПОЛНЯЕ"	гся ответстве	нным органи	3ATOPOM B A	удитории:	
	Удален из ППЭ в связ : нарушением порядк проведения ГИА	, n	Ie завершил экзамен по бъективным причинам		Подпись ответственного организат строго внутри околиса	ropa
					por our spe ourmen	

	<u>ЕД</u>			СТВЕННЫ			2024	
		БЛА	HK P	ЕГИСТ	РАЦ І	ИИ		
	Код региона	Код образов организ		Класс Номер Буква	Код II	II Э I	Номер аудитории	
		пре	Код Назве дмета пред	иста	проведения EI (дд-мм-гг)		Резерв - 1	
	ой или капиллярной ј ГДЕЁЖЗИЙК							
нимание!	Все бланки и контр					ілекте		
		СВЕД	ЕНИЯ О	<u> УЧАСТН</u>	ИКЕ			
Фамилия Имя Отчество (при палагия)								
Документ	Серия			Номе	ep			
BO BPEM	Я ПРОВЕДЕН	ия экзаі	мена со	БЛЮДАЙТ	Е ПОРЯД	ок п	РОВЕДЕНИЯ	ЕГЭ
выносить из а фотографиро	исьменные замет удиторий и ППЭ че вать экзаменацио удитории и перемо	рновики, экза нные материа	тменационны алы, чернови	е материалы н ки;	а бумажном		электронном носи	телях;
		до нач	АЛА РАБ	оты про	ВЕРЬТЕ:			
	ефектов печати в кили брак, обрати					ии.		
Контр	ольная сумма)- (()				
	едино	го государсті		орядком прове мена ознакомл	ен(-а).	пись участні	ика строго внутри окошка	
Pes	зерв - 2		Служебная о	тметка				
	ЗАПОЛНЯЕ"	гся ответ	СТВЕННЫ	м организ	ATOPOM	В АУД	итории:	
	Удален из ППЭ в связ с нарушением порядк проведения ГИА	и	Не завер	шил экзамен по вным причинам				
						По	шись ответственного организат строго внутри окошка	opa

Рис. 1.2. Бланк регистрации по иностранным языкам (устная часть)

	ЕД	иный гос	УДАРСТ	венны	й экзамі	EH - 2024	
		БЛАН	IK PEI	ГИСТ	'РАЦИ	И	
	Код региона	Код образователі организации		Класс мер Буква	Код ІШЭ	Номер аудитории	
		Код предмет	Название предмета	Дата	проведения ВГЭ (дд-мм-гг)	Резерв - 1	
						УКВАМИ по следующим 567890×VII	
INMAHUE!	Все бланки и контр		_			кте	
		СВЕДЕН	ния об у	ЧАСТН	ИКЕ		
Фамилия Имя Отчество)000000)00000)000000	
Цокумент	Серия			Номе	ep		
BO BPEM	я провелен	ИЯ ЭКЗАМЕ	НА СОБЛ	ЮЛАЙТ	Е ПОРЯЛО	К ПРОВЕДЕНИЯ	я ег:
ротографиро	овать экзаменацио Зудитории и переме	нные материалы	, черновики; ез сопровожд	ения орган	изатора.	(или) электронном нос	
	ефектов печати в жили брак, обрати ПОСЛЕ О		гору за други	м бланком	регистрации.	ІЕДУЕТ:	
перенести к		лу, созданную аг	втоматическ	и станциеї		«Контрольная сумм ью и без искажений.	1 a ».
Контј	рольная сумма		<u> </u>		Поди	ись ответственного организатора строг	о внутри
•	едино	го государствені	_	цком прове а ознакомле	ен(-а).	, участника строго внутри окошка	1
Pe	зерв - 2	C	тужебная отме	тка			
	ЗАПОЛНЯЕ	гся ответст	ВЕННЫМ (ОРГАНИЗ	ватором в	АУДИТОРИИ:	
	Удален из ППЭ в связ с нарушением порядк проведения ГИА	и	Не завершил объективны	экзамен по			
_						Подпись ответственного организ строго внутри охошка	ватора

По указанию ответственного организатора в аудитории участники экзамена приступают к заполнению верхней части бланка регистрации (рис. 2).



Рис. 2. Верхняя часть бланка регистрации

Участниками экзаменов заполняются следующие поля верхней части бланка регистрации (см. Таблицу 1):

код образовательной организации;

номер и буква класса (только для участников ГИА, участниками ЕГЭ не заполняется);

номер аудитории.

Поля «Код региона», «Код ППЭ», «Код предмета», «Название предмета», «Дата проведения $E\Gamma$ Э» заполняются автоматически. Поле для служебного использования «Резерв-1» не заполняется.

При проведении $E\Gamma$ Э в ППЭ с использованием ЭМ $E\Gamma$ Э на бумажных носителях также заполняются поля «Код региона», «Код ППЭ», автоматически заполняются только поля «Код предмета», «Название предмета», «Дата проведения $E\Gamma$ Э».

Таблица 1. Указание по заполнению участником экзамена полей верхней части бланка регистрации

Поля, заполняемые участником экзамена по указанию организатора в аудитории	Комментарии по заполнению
Код региона (заполняется участником экзамена по указанию организатора в аудитории, кроме случаев автоматического заполнения при печати бланков)	Указывается код субъекта Российской Федерации в соответствии с кодировкой федерального справочника субъектов Российской Федерации
Код образовательной организации	Указывается код образовательной организации, в которой обучается участник ГИА, в соответствии с кодировкой, принятой в субъекте Федерации; код образовательной организации, в которой участник ЕГЭ получил уведомление на ЕГЭ
Класс: номер, буква	Участником ГИА указывается информация о классе, в котором он обучается. Участниками ЕГЭ не заполняется.

Код ППЭ (заполняется участником экзамена по указанию организатора в аудитории, кроме случаев автоматического заполнения при печати бланков)	Указывается в соответствии с кодировкой ППЭ, принятой в субъекте Российской Федерации
Номер аудитории	Указывается номер аудитории, в которой проводится ЕГЭ

Таблица 2. Названия и коды предметов

Название предмета	Код предмета	Название предмета	Код предмета
Русский язык	01	Французский язык	11
Математика профильная	02	Обществознание	12
Математика базовая	22	Испанский язык	13
Физика	03	Китайский язык	14
Химия	04	Литература	18
Информатика (КЕГЭ)	25	Английский язык (устный экзамен)	
Биология	06	Немецкий язык (устный экзамен)	30
История	07	Французский язык (устный экзамен)	31
География	08	Испанский язык (устный экзамен)	
Английский язык	09	Китайский язык (устный экзамен)	34
Немецкий язык	10		

Поля средней части бланка регистрации «Сведения об участнике» (рис. 3) заполняются участником экзамена самостоятельно (см. Таблицу 3) в соответствии с документом, удостоверяющим его личность.

	СВЕДЕНИЯ ОБ УЧАСТНИКЕ
Фамилия	
Имя	
Отчество (при наличия)	
Документ	Серия Номер

Рис. 3. Сведения об участнике

Таблица 3. Указания по заполнению полей «Сведения об участнике»

Поля, самостоятельно заполняемые участником экзамена	Комментарии по заполнению
Фамилия	
Имя	Вносится информация из документа, удостоверяющего личность участника экзамена
Отчество (при наличии)	y and rational statements
	Документ, удостоверяющий личность Серия В поле записываются арабские цифры серии без пробелов, начиная с
	первой клетки. Например, 4600
Документ	Серия 2 В поле записываются буквы (кириллица или латиница) и/или цифры (арабские или римские) серии без пробелов, начиная с первой клетки, <i>Например, НП</i> , РХ, III-AM
	Номер Записываются арабские цифры номера без пробелов, начиная с первой клетки. <i>Например</i> , 918762

В средней части бланка регистрации расположены (рис. 4.1, рис. 4.2, рис. 4.3): краткая памятка о порядке проведения ЕГЭ;

краткая инструкция по определению целостности и качества печати индивидуального комплекта участника экзамена

ИЛИ

краткая инструкция по определению качества печати бланка регистрации (при проведении ЕГЭ по иностранным языкам (устная часть), КЕГЭ);

порядок действий по окончании выполнения работы (при проведении КЕГЭ).

Также в средней части бланка регистрации расположены:

поле для подписи участника экзамена об ознакомлении с порядком проведения ЕГЭ;

поле для внесения контрольной суммы, заполнение которого является подтверждением участником экзамена факта, что все ответы на задания КИМ для проведения ЕГЭ по информатике зафиксированы станцией КЕГЭ полностью и без искажений (поле заполняется только при проведении КЕГЭ, на остальных экзаменах не используется) (рис. 4.3);

поле для подписи ответственного организатора о соответствии контрольной суммы на станции КЕГЭ и бланке регистрации (поле заполняется только при проведении КЕГЭ, на остальных экзаменах не используется) (рис. 4.3).

14

¹ В случае предоставления паспорта гражданина Российской Федерации

² В случае предоставления другого документа, удостоверяющего личность.

ВО ВРЕМЯ ПРОВЕДЕНИЯ ЭКЗАМЕНА СОБЛЮДАЙТЕ ПОРЯДОК ПРОВЕДЕНИЯ ЕГЭ

ЗАПРЕЩАЕТСЯ:

- выполнять экзаменационную работу несамостоятельно, общаться с другими участниками экзамена;
- иметь при себе средства связи, фото-, аудио- и видеоаппаратуру, электронно-вычислительную технику, справочные материалы, письменные заметки и иные средства хранения и передачи информации;
- выносить из аудиторий и ППЭ черновики, экзаменационные материалы на бумажном и (или) электронном носителях;
- фотографировать экзаменационные материалы, черновики;
- выходить из аудитории и перемещаться по ППЭ без сопровождения организатора.

ДО НАЧАЛА РАБОТЫ С БЛАНКАМИ ОТВЕТОВ ПРОВЕРЬТЕ:

- наличие в своем индивидуальном комплекте (ИК) бланка регистрации, бланка ответов № 1, бланка ответов № 2 (лист 1) и бланка ответов № 2 (лист 2) (за исключением ИК для проведения ЕГЭ по математике базового уровня) и контрольных измерительных материалов (КИМ);
- отсутствие дефектов печати КИМ и бланков (в том числе в штрихкодах);
- совпадение значений штрихкодов и номеров КИМ с соответствующими значениями на контрольном листе или на конвертах ИК
 (при проведении ЕГЭ в ППЭ на дому, в учреждениях здравоохранения, исполнения наказаний, закрытого типа).
 Если обнаружили брак или некомплектность, обратитесь к организатору за другим ИК.

ед	С порядком проведения циного государственного экзамена ознакомлен(-a).	Подпись участника строго внутри окошка	•
Контрольная сумма	00-00-00-00		

Рис. 4.1. Средняя часть бланка регистрации

ВО ВРЕМЯ ПРОВЕДЕНИЯ ЭКЗАМЕНА СОБЛЮДАЙТЕ ПОРЯДОК ПРОВЕДЕНИЯ ЕГЭ

ЗАПРЕЩАЕТСЯ:

- выполнять экзаменационную работу несамостоятельно, общаться с другими участниками экзамена;
- иметь при себе средства связи, фото-, аудио- и видеоаппаратуру, электронно-вычислительную технику, справочные материалы, письменные заметки и иные средства хранения и передачи информации;
- выносить из аудиторий и ППЭ черновики, экзаменационные материалы на бумажном и (или) электронном носителях;
- фотографировать экзаменационные материалы, черновики;
- выходить из аудитории и перемещаться по ППЭ без сопровождения организатора.

ДО НАЧАЛА РАБОТЫ ПРОВЕРЬТЕ:

отсутствие дефектов печати в бланке регистрации (в том числе в штрихкодах).
 Если обнаружили брак, обратитесь к организатору за другим бланком регистрации.

Контрольная сумма		
e	С порядком проведения диного государственного экзамена ознакомлен(-а).	Подпись участника строго внугри окошка

Рис. 4.2. Средняя часть бланка регистрации ЕГЭ по иностранным языкам (устная часть)

ВО ВРЕМЯ ПРОВЕДЕНИЯ ЭКЗАМЕНА СОБЛЮДАЙТЕ ПОРЯДОК ПРОВЕДЕНИЯ ЕГЭ

запрещается:

- выполнять экзаменационную работу несамостоятельно, общаться с другими участниками экзамена;
- иметь при себе средства связи, фото-, аудио- и видеоаппаратуру, электронно-вычислительную технику, справочные материалы, письменные заметки и иные средства хранения и передачи информации;
- выносить из аудиторий и ППЭ черновики, экзаменационные материалы на бумажном и (или) электронном носителях;
- фотографировать экзаменационные материалы, черновики;
- выходить из аудитории и перемещаться по ППЭ без сопровождения организатора.

ДО НАЧАЛА РАБОТЫ ПРОВЕРЬТЕ:

отсутствие дефектов печати в бланке регистрации (в том числе в штрихкодах).
 Если обнаружили брак, обратитесь к организатору за другим бланком регистрации.

ПОСЛЕ ОКОНЧАНИЯ ВЫПОЛНЕНИЯ РАБОТЫ СЛЕДУЕТ:

- проверить, что все Ваши ответы сохранены станцией КЕГЭ верно;
- перенести контрольную сумму, созданную автоматически станцией КЕГЭ, в поле «Контрольная сумма».

Этим Вы подтверждаете, что все Ваши ответы зафиксированы станцией КЕГЭ полностью и без искажений.

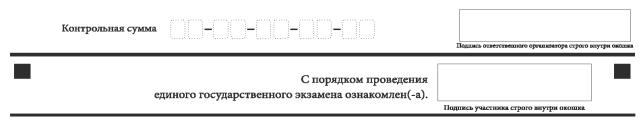


Рис. 4.3. Средняя часть бланка регистрации КЕГЭ

После окончания заполнения бланка регистрации, ознакомления с краткой инструкцией по порядку проведения ЕГЭ («Запрещается...») и выполнения всех пунктов краткой инструкции по определению целостности и качества печати индивидуального комплекта участника экзамена («До начала работы с бланками ответов проверьте...», «До начала работы проверьте...») участник экзамена ставит свою подпись в специально отведенном поле.

ВАЖНО!!! В случае если участник экзамена отказывается ставить личную подпись в бланке регистрации, организатор в аудитории ставит свою подпись в поле «Подпись участника строго внутри окошка».

Поля для служебного использования «Резерв-2» и «Служебная отметка» не заполняются (рис. 5).



Рис. 5. Поля для служебного использования

В случае если участник экзамена удален из ППЭ в связи с нарушением им Порядка или не завершил экзамен по объективным причинам, заполнение полей нижней части бланка регистрации организатором в аудитории ОБЯЗАТЕЛЬНО.

Организатор в аудитории ставит отметку «Х» в поле «Удален из ППЭ в связи с нарушением порядка проведения ГИА» или «Не завершил экзамен по объективным причинам» и заверяет указанную отметку своей подписью в специально отведенном поле «Подпись ответственного организатора строго внутри окошка» (рис. 6).

ВАЖНО!!! Одновременно два поля НЕ ЗАПОЛНЯЮТСЯ. Отметка ставится либо в поле «Удален из ППЭ в связи с нарушением порядка проведения ГИА», либо «Не завершил экзамен по объективным причинам».



Рис. 6. Поле для отметок организатора в аудитории о фактах удаления участника экзамена из ППЭ либо о незавершении экзамена по объективным причинам

В случае обнаружения ошибочного заполнения полей бланка регистрации организаторы в аудитории дают указание участнику экзамена внести соответствующие исправления.

Исправления могут быть выполнены следующими способами:

запись новых символов (цифр, букв) более жирным шрифтом поверх ранее написанных символов (цифр, букв);

зачеркивание ранее написанных символов (цифр, букв) и заполнение свободных клеточек справа новыми символами (цифрами, буквами). Данный способ возможен только при наличии достаточного количества оставшихся свободных клеточек.

1.2.4. Заполнение бланка ответов № 1

	ЕДИ	<u>иныи і</u> Бі	осударо ГАНК (OTBE OTBE	<u>іыи эк</u> ТОВ	<u>3ameh</u> № 1	<u>- 2024</u>	
	Код региона	Код предмета	Название предмета		астника строго		Резерв - 4	
ИМАНИ⊟! Все бл		печа А Б А В 1 2	нять гелевой или к ТНЫМИ БУКВАМ В ГАЕЕЖЗ С DEFGHI 3456789 ЭИТЕЛЬНЫЕ МАТЕР	ижцифрами ИЙКЛМ JKLMN ОÀÄÄ	последующия НОПРС ОРQRS ÖÕÈÉĒ	образцам: ТУ Ф ХЦ ^О ТUVWX\ ЁÎÏùû	≀ШЩ ՇЫ6Э ⊦ ∕Z,-	ОЯ
MINIAHINI—: Beeon			лнения зада		_		<u>M</u>	ı
				21				
				22				
				23				
				24				
				25				
			<u> </u>	26				
				27				
				28				
				29				
				30				
		////	<u> </u>					
				31				
				32				
				33				
				34				
		<u></u>		35				
				36				
	mmi			37			oodii.	
				38				
				39				
				40				
3	амена оши	бочных с	ответов на з	адания с	KPATKI	им отв	ЕТОМ	<u> </u>
				- -			00000	
-	<u> </u>		<u> </u>				<u> </u>	<u>00</u> 0
ЗАП	ОЛНЯЕТС	я ответ	СТВЕННЫМ	ОРГАНИ	ЗАТОРО	м в ауди	ТОРИИ:	
_		во заполнені шибочных с						

			ЛАНК	OIRE.	IOR	Ŋυ I		_
	Код регио		Название предмета				Резерв - 4	
				Пошпись учас	тника строго в	гутри окопіка		
		Запол	інять гелевой или ка				ГЛАВНЫМИ	_
			АТНЫМИ БУКВАМІ ВГАЕЁЖЗ				шшъ616:	Эюя
		ΑB	CDEFGHI	JKLMNO	PQRS	TUVWXY	/Z,-	
			3456789			i i ùùù	(B)Ç	_
NMAHNE!		_	рительные матер Элнения зада				M	_
amsamsamsa	<u>1037</u>		<u>инснии заде</u>	amama.		OTBETO	101 Simbombombom	
				21				
				22				
				23				
Задание в	ыполняется на	бланке ответо	в №2	24				
Задание в	ыполняется на	бланке ответо	в №2	25				
إسليسا				26				
				27				
				28				
Задание в	ыполняется на	бланке ответо	в №2	29				
Задание в	ыполняется на	бланке ответо	в №2	30				
				\$			*/*/*/*	./ \/ \/ \/
Задание в	ыполняется на	бланке ответо	в №2	31				
				32				
				33				
				34				
				35				
								./////
				36				
				37				
'nnn		nnní	mmn	38				
				39				
				40				
				1/1/1.				
l	Замена с	хиньооищо	ответов на з	адания с	KPATKI	IM OTBE	TOM	
-								
-			<u>annin</u>					
			······································	ODDA I II 40	АТОВОЗ	A D ANTITY	TODIAIA.	
	IKHINOITAG	TON OIBEL	СТВЕННЫМ	OPIAHIIS	MIOLOW	и о муду.	TOPMM:	

Puc.7.2. Бланк ответов № 1 по литературе

Бланк ответов № 1 предназначен для записи ответов на задания КИМ для проведения ЕГЭ с кратким ответом.

<u>ЕД</u>			СТВЕННЫЙ ЭКЗАМЕН ОТВЕТОВ № 1	- 2024	
Код региона	Код предмета	Название предмета	Подпись участника строго внутри окошка	Резерв - 4	
	печ <i>л</i> А Б А В	ТНЫМИ БУКВАМІ ВГАЕЁЖЗ СDEFGHI	шилларной ручкой ЧЕРНЫМИ чернилами ЗА И и ЦИФРАМИ по следующим образцам: И Й К Л М Н О П Р С Т У Ф Х Ц I J K L M N O P Q R S T U V W X N O A A A Ö Ö È É È Ë I I Ù Ù Û	ншщ ъб 6 э юя и г, — —	Į.

Рис. 8. Верхняя часть бланка ответов № 1

В верхней части бланка ответов № 1 (рис. 8) поля «Код региона», «Код предмета», «Название предмета» заполняются автоматически. Служебное поле «Резерв-4» не заполняется. Участник экзамена ставит свою подпись строго внутри окошка.

При проведении ЕГЭ в ППЭ с использованием ЭМ ЕГЭ на бумажных носителях поле «Код региона» заполняется участником экзамена. Автоматически заполняются только поля «Код предмета», «Название предмета».




Рис. 9.1. Средняя часть бланка ответов № 1

<u>Результаты выполнения заданий с КРАТКИМ</u> ОТВЕТОМ Задание выполняется на бланке ответов №2 Задание выполняется на бланке ответов №2 Задание выполняется на бланке ответов №2 Задание выполняется на бланке ответов №2

9.2. Средняя часть бланка ответов № 1 по литературе

В средней части бланка ответов № 1 (рис. 9.1, 9.2) краткий ответ записывается справа от номера задания в поле ответов «Результаты выполнения заданий с кратким ответом», начиная с первой позиции (клеточки).

Ответ на задание КИМ для проведения ЕГЭ с кратким ответом нужно записать **в той форме**, которая требуется в инструкции к данному заданию (или группе заданий), размещенной в КИМ для проведения ЕГЭ перед соответствующим заданием или группой заданий.

Не разрешается использовать при записи ответа на задания КИМ для проведения ЕГЭ с кратким ответом никакие иные символы, кроме символов кириллицы, латиницы, арабских цифр, запятой и знака «дефис» («минус»), диакритических знаков, образцы которых даны в верхней части бланка.

Краткий ответ на задания КИМ для проведения ЕГЭ, в соответствии с инструкцией к заданию, может быть записан только в виде:

одной цифры;

целого числа (возможно использование знака «минус»);

конечной десятичной дроби (возможно использование знака «минус»);

последовательности символов, состоящей из букв и (или) цифр, при этом оставлять пустые клеточки (пробел) между буквами или цифрами указанной последовательности, запрещено;

слова или словосочетания (нескольких слов).

Каждая цифра, буква, запятая или знак «минус» (если число отрицательное) записывается в отдельную клеточку строго по образцу из верхней части бланка ответов № 1.

Поля для ответов на задания № 4-5, № 9-11 в бланке ответов № 1 по литературе (рис. 9.2) не заполняются. Эти задания выполняются на бланке ответов № 2.

ВАЖНО!!! Если в ответе больше 17 символов (количество клеточек в поле для записи ответов на задания с кратким ответом), то ответ записывается в отведенном для него месте, не обращая внимания на разбиение этого поля на клеточки. Ответ должен быть написан разборчиво, более узкими символами в одну строчку, с использованием всей длины отведенного под него поля. Символы в ответе не должны соприкасаться друг с другом. Термин следует писать полностью. ЛЮБЫЕ СОКРАЩЕНИЯ ЗАПРЕЩЕНЫ.

Если кратким ответом должно быть слово, пропущенное в тексте задания, то это слово нужно писать в той форме (род, число, падеж и т.п.), в которой оно должно стоять в тексте задания.

Если в инструкции к заданию ответ требуется дать в виде целого числа, то получившуюся в ответе дробь следует округлить до целого числа по правилам округления (например: 2,3 округляется до 2; 2,5- do 3; 2,7- do 3). Если в инструкции к заданию отдельно не указано, что ответ на задание необходимо округлить, то его следует записать в виде конечной десятичной дроби. В ответе, записанном в виде десятичной дроби, в качестве разделителя следует указывать запятую.

Запрещается записывать ответ в виде простой дроби, математического выражения или формулы. В ответе не указываются названия единиц измерения (градусы, проценты, метры, тонны и т.д.), так как они не будут учитываться при оценивании. Недопустимы заголовки или комментарии к ответу.

В случае если ответ на задание требуется записать в виде последовательности цифр (чисел) или букв, то ответ в поле бланка ответа № 1 необходимо записать в соответствии с инструкцией к заданию: в виде последовательности цифр (чисел) или букв, **без какихлибо разделительных символов, в том числе пробелов,** т.е. нельзя оставлять пустые клеточки, запятые и другие разделительные символы между цифрами (числами) или буквами) последовательности.

При оценивании кратких ответов на задания, где ответом является последовательность символов, порядок следования символов последовательности влияет на оценивание такого ответа. При этом разделительные символы, в том числе пробелы, запятые и пр. будут игнорироваться. Например, ответы «14,5», «14-5», «14 5» и т.п. будут равноценны ответу «145», и будут оценены одинаково.

В нижней части бланка ответов № 1 предусмотрены поля для записи исправленных ответов на задания с кратким ответом взамен ошибочно записанных (рис. 10).



Рис. 10. Нижняя часть бланка ответов № 1 (поле замены ошибочных ответов на задания с кратким ответом)

Для замены ответа, внесенного в бланк ответов № 1, нужно в поле «Замена ошибочных ответов на задания с КРАТКИМ ОТВЕТОМ» указать номер задания (две первых клеточки перед знаком тире), ответ на который следует исправить. Номера заданий от 1 до 9 необходимо указывать, начиная с первой клетки (например, 1, 2, 3 ...), вторая клетка остается незаполненной. В поле для исправленного ответа (17 клеточек после знака тире) записать новое значение верного ответа на указанное задание.

ВАЖНО!!! В случае если в поле замены ошибочных ответов на задания с кратким ответом будет заполнено поле для номера задания, а **новый ответ не внесен**, то для оценивания будет использоваться пустой ответ (т.е. **задание будет засчитано невыполненным**). Поэтому в случае неправильного указания номера задания в области замены ошибочных ответов, ошибочно проставленный номер задания СЛЕДУЕТ ЗАЧЕРКНУТЬ.

Ответственный организатор в аудитории по окончании выполнения экзаменационной работы участником экзамена должен проверить заполнение бланка ответов № 1 данного участника экзамена на наличие замены ошибочных ответов на задания с кратким ответом. В случае если участник экзамена осуществлял во время выполнения экзаменационной работы замену ошибочных ответов, организатору необходимо посчитать количество замен ошибочных ответов и в поле «Количество заполненных полей «Замена ошибочных ответов» поставить соответствующее цифровое значение, а также поставить подпись в специально отведенном поле «Подпись ответственного организатора строго внутри окошка».

В случае если участник экзамена не использовал поле «Замена ошибочных ответов на задания с КРАТКИМ ОТВЕТОМ», организатор в поле «Количество заполненных полей «Замена ошибочных ответов» ставит «Х» и подпись в специально отведенном поле «Подпись ответственного организатора строго внутри окошка» (рис. 11).

ЗАПОЛНЯЕТСЯ ОТВЕТСТВЕНН	ΙЫΜ	и организатором в аудито	РИИ:
Количество заполненных полей «Замена ошибочных ответов»		Подпись ответственного организатора строго внутри	окошка

Рис. 11. Нижняя часть бланка ответов № 1 (поле для заполнения организатором в аудитории)

1.2.5. Заполнение бланка ответов № 2

							:	Б,	П.	A	H	K	C	<u>^</u>	B	BE	T	Ö	В	N	^[H] 2	JIV.		110		Л	N	<u>.</u> CT	1		<u> </u>				
								(од ј							ста		Ha	3BaI	гие 1	редъ	ета				в - 5	7)(
							Бл		с оті (лис		ов №)	2				[]) (Л	ист	<u></u>					
	1																				од пред												_		
																					ОМ, пи Вы отг					рчив	0, 00	блюда	и раз	метку	crpa	ниць	ι.		
	<u> </u>										!	Усло	RNE	адан	ия пе	репи	сыва	гь не	нужн	o.														1	
וועו	MA	НИ	31	Вс	е бл	анки	I MI B	KOH:	гро	пьн	ые 1	изм	ери	тел	ьнь	ie b	ате	риа	лы	pacc	матр	ива	ютс	BI	СОМ	пле	кте			:				_	_
-																							-												-
-																					-				-										-
†									i														İ		<u> </u>				ļ	<u> </u>	ļ				-
ļ																							l												
ļ	ļ																								ļ								ļļ		-
-										-													ļ		-					ļ					-
ļ										-																									-
ļ														7											ļ										-
																							<u> </u>		İ										ľ
ļ																							Ĭ												
	ļ									_				_											ļ								-		-
-	ļ																					-		ļ	-			ļ	ļ		ļ	ļ	-		ļ
																						-											-		
	ļ													+																					-
<u> </u>	ļ									1													-					ļ	l						-
ļ	<u> </u>											_		_									<u> </u>												ļ.
ļ																																			
																							ļ												-
										-																									-
		0																																	
ļ																									-										
ļ																						-			ļ							<u> </u>			<u>.</u>
ļ	ļ																					-	1		ļ			ļ	ļ		ļ	<u></u>			-
ļ																							ļ												-
																						1													-
																							1												
																																			Ĺ
	ļ																						ļ		-								-		-
ļ																						-	ļ												-
																																			-
																						-													-
İ	1								i														<u> </u>		<u> </u>										
																						1			1					1			1 1		

 $Puc.\ 12.\ Бланк\ ответов\ №\ 2\ (лист\ 1)$

							Б		А	H	IK) ′]	ľ		Γ2	<u>'C</u>	В]	ĺΟ	2	\dashv				Л	И	CT	2			3377	-		
]				1	<u>J.</u>	!			į	<u> </u>	<u></u>				F	езер	в - б					ļ	<u> </u>	<u>.</u>	_		
									ите. твет					<u>[</u>														Л	ист						
													шите : я на за																				_		
											He	забу	л на за дъте у ч задан	казат	ь ном	сер за	дания	к, на к	оторо							מארקה	0, 00	жи	и раз	мсіку	Cipa	TAULA.	•		
NM	АНИ	E!	Даз	ннь	ій б	лан	ки	спо	грзо	ват			о по							а от	вет	ов)	₽2 :	пист	1						-		<u> </u>	i	
																							<u></u>												
																											•••••								
								ļ		<u>.</u>													ļ							ļ					
									<u>.</u>																										
																															ļ				
																							İ												
																																	i i		

Рис. 13. Бланк ответов № 2 (лист 2)

	БЛА	<u>НК ОТВ</u>	ДАРСТВЕНН В ЕТОВ № 2	2	лис	
	Код региона	Код предмета	Название предмета	Pese	рв - 5	
	Бланк ответо (лист 2)					Лист
:			ия полей "Код региона", "Код пр с РАЗВЕРНУТЫМ ОТВЕТОМ,			
		Условия задания пе	номер задания, на которое Вы с реписывать не нужно.			
AHUE!	се бланки и контрольн	ые измерительны	е материалы рассма	риваются в	комплекте	

Рис. 14. Бланк ответов № 2 по китайскому языку (лист 1)

	БЛАН	ій госуд ІК ОТВ І	ETOB J	№ 2		ист 2
	Код региона	Код предмета	Название пред	рмета	Резерв - 6	
					тезерв - 0	
	Дополнительн бланк ответов 1					Лист
						из БЛАНКА РЕГИСТРАЦИИ. во, соблюдая разметку страницы.
		Не забудьте указать но	мер задания, на котор			во, соолицая разметку страница.
⁄I≣! Да	нный бланк использоват	Условия задания перег Б ТОЛЬКО ПОСЛЕ ЗАІ	-	а ответов	№ 2 лист 1	

Рис.15. Бланк ответов № 2 по китайскому языку (лист 2)

Бланк ответов № 2 (лист 1 и лист 2) предназначен для записи ответов на задания КИМ для проведения ЕГЭ с развернутым ответом (строго в соответствии с требованиями инструкции к КИМ для проведения ЕГЭ и к отдельным заданиям КИМ).

ВАЖНО!!! На ЕГЭ по иностранным языкам участники экзамена **при записи развернутых ответов** должны использовать диакритические знаки в соответствии с правилами орфографии соответствующего иностранного языка, правильность их использования будет учитываться при оценивании ответа.

Бланк ответов № 2 (лист 1 и лист 2) по китайскому языку (рис. 14 и рис. 15) предназначен для записи ответов на задания КИМ для проведения ЕГЭ с развернутым ответом по китайскому языку (строго в соответствии с требованиями инструкции к КИМ для проведения ЕГЭ и к отдельным заданиям КИМ). Каждый иероглифический знак и каждый знак препинания следует писать внутри отдельной клетки в поле ответов бланка ответов № 2 (дополнительного бланка ответов № 2) (рис. 16).



Рис. 16. Образец написания иероглифических знаков

Записи в лист 1 и лист 2 бланка ответов № 2 делаются в следующей последовательности: сначала заполняется лист 1, затем заполняется лист 2. Записи делаются строго на лицевой стороне, оборотная сторона листов бланка ответов № 2 НЕ ЗАПОЛНЯЕТСЯ!!!

При недостатке места для ответов на бланке ответов № 2 (лист 1 и лист 2) участник экзамена должен попросить дополнительный бланк ответов № 2. В случае заполнения дополнительного бланка ответов № 2 при незаполненных листах (листа 1 и/или листа 2) основного бланка ответов № 2 ответы, внесенные в дополнительный бланк ответов № 2, НЕ ОПЕНИВАЮТСЯ.

Запрещается делать какие-либо записи и пометки, не относящиеся к ответам на задания, в том числе содержащие информацию о персональных данных участника экзамена. При наличии указанных записей и пометок ответы, внесенные в бланки, НЕ ПРОВЕРЯЮТСЯ.

Поля верхней части бланка ответов № 2 («Код региона», «Код предмета» и «Название предмета») заполняются автоматически в соответствии с информацией, внесенной в бланк регистрации и бланк ответов № 1. В лист 1 бланка ответов № 2 автоматически вносится цифровое значение горизонтального штрихкода листа 2 бланка ответов № 2. Поле «Резерв-5» не заполняется.

При проведении ЕГЭ в ППЭ с использованием ЭМ ЕГЭ на бумажных носителях поле «Код региона» заполняется участником экзамена. Автоматически заполняются только поля «Код предмета», «Название предмета».

Поле «Дополнительный бланк ответов № 2» в листе 2 бланка ответов № 2 заполняет организатор в аудитории только при выдаче дополнительного бланка ответов № 2, вписывая в это поле цифровое значение штрихкода дополнительного бланка ответов № 2

(расположенное под штрихкодом бланка), который выдается участнику экзамена. Если дополнительный бланк ответов № 2 не выдавался, то поле «Дополнительный бланк ответов № 2» остается пустым. Поле «Резерв-6» не заполняется. Если область ответов бланка ответов № 2 (лист 1 и лист 2) и дополнительных бланков ответов № 2 содержит незаполненные области, то организаторы погашают их только на лицевой стороне бланка следующим образом: « \mathbb{Z} » \mathbb{Z}

³ Как правило, знак «Z» свидетельствует о том, что участник экзамена завершил свою экзаменационную работу и не будет возвращаться к оформлению своих ответов на соответствующих бланках (продолжению оформления ответов). Указанный знак проставляется на последнем листе соответствующего бланка ответов. Например, участник экзамена выполнил все задания с развернутым ответом (или посильные ему задания), оформил ответы на задания с развернутым ответом на бланке ответов № 2 (лист 1) и бланке ответов № 2 (лист 2), дополнительные бланки ответов не запрашивал и, соответственно, не использовал их, таким образом, знак «Z» ставится на бланке ответов № 2 (лист 2) в области указанного бланка, оставшейся незаполненной участником экзамена. Знак «Z» в данном случае на бланке ответов № 2 (лист 1) не ставится, даже если на бланке ответов № 2 (лист 1) имеется небольшая незаполненная область.

1.2.6. Заполнение дополнительного бланка ответов № 2

					реги					греди							мета		Т	Э К	Ť	_			_			-		-
					Pers		•			, P-, A		•	114			P		•		P	езер	в - б								
					олни к оті							1)(Лз	ист				
													олей °																	•
								He	забу,	цьте у	казат	ь ном	ЗВЕР ер зад	ания	, на к	торо							вигф	ю, соб	элвэда	я раз	метку	crpai	пицы.	_
IMMAI	uaei E	Данный	<u> </u>				!						сыват									6				_ 100		_		
		данным	Олані	кис	110/11	SOL	BAID	TO	LIBJA	о по	CIE	заш	олне	ни	1 00	OMA	ЛИС	TOB	oca	UBH	010	Ола	HA	1011	BEIU	14.	- 2			
						+																								
																											ļ			
																											ļ			
												č																		
						[
																											ļ			

Рис. 17. Дополнительный бланк ответов № 2

		Код региона	Код предмета	Название предмета	IЫЙ ЭКЗАМ IAHK OTB		
		По			гезера - о		
		Дополнительні бланк ответов М	₾2			Лист	
			Отвечая на задания с	развернутым ответом,	пишите аккуратно и разборчи	из БЛАНКА РЕГИСТРАЦИИ. 180, соблюдая разметку страницы.	
			Не забудьте указать н Условия задания пере	омер задания, на которое Вы с еписывать не нужно.	угвечаете, например, 31.		
MAHV	I≡ Данный	бланк использоват	ь только после за	полнения обоих лис	тов основного бланк	а ответов № 2	_

Рис. 18. Дополнительный бланк ответов № 2 по китайскому языку

Дополнительный бланк ответов № 2 (рис. 17, рис. 18) выдается организатором в аудитории по просьбе участника экзамена в случае, если места на бланке ответов № 2 (лист 1 и лист 2) для записи развернутых ответов недостаточно.

Запрещается делать какие-либо записи и пометки, не относящиеся к ответам на задания, в том числе содержащие информацию о персональных данных участника экзамена. При наличии указанных записей и пометок ответы, внесенные в бланки, НЕ ПРОВЕРЯЮТСЯ.

В верхней части бланка поле «Код региона» заполняется автоматически, поля «Код предмета» и «Название предмета» заполняются участником экзамена и должны полностью соответствовать информации, указанной в бланке ответов № 2.

При проведении ЕГЭ в ППЭ с использованием ЭМ ЕГЭ на бумажных носителях заполняются поля «Код региона», «Код предмета», «Название предмета».

Поле «Дополнительный бланк ответов № 2» заполняется организатором в аудитории только при выдаче следующего дополнительного бланка ответов № 2, если участнику экзамена не хватило места на ранее выданных дополнительных бланках ответов № 2. В этом случае организатор в аудитории вносит в это поле цифровое значение штрихкода следующего дополнительного бланка ответов № 2 (расположенное под штрихкодом бланка), который выдает участнику экзамена для заполнения. Если дополнительный бланк ответов № 2 не выдавался, то поле «Дополнительный бланк ответов № 2» остается пустым.

В поле «Лист» организатор в аудитории при выдаче дополнительного бланка ответов $N \ge 2$ вносит порядковый номер листа работы участника экзамена, начиная с цифры 3. Поле «Резерв-6» не заполняется.

При заполнении дополнительного бланка ответов № 2 по китайскому языку (рис. 19) каждый иероглифический знак и каждый знак препинания следует писать внутри отдельной клетки области ответов.

Ответы, внесенные в каждый следующий дополнительный бланк ответов \mathbb{N}_2 , оцениваются только при наличии полностью заполненного предыдущего дополнительного бланка ответов \mathbb{N}_2 .

Если дополнительный бланк ответов N_2 2 содержит незаполненные области (за исключением регистрационных полей), то организаторы погашают их только на лицевой стороне бланка следующим образом: «Z».

Правила заполнения бланков государственной итоговой аттестации по образовательным программам среднего общего образования в форме государственного выпускного экзамена в 2024 году

Перечень условных обозначений и сокращений

Бланк ответов	Бланк для записи ответов на задания КИМ для проведения ГВЭ
Бланки ГВЭ	Бланк регистрации, бланки для записи ответов на задания КИМ для проведения ГВЭ, дополнительные бланки для записи ответов на задания КИМ для проведения ГВЭ
ГВЭ	Государственный выпускной экзамен
ГИА	Государственная итоговая аттестация по образовательным программам среднего общего образования
Дополнительный бланк ответов	Дополнительный бланк для записи ответов на задания КИМ для проведения ГВЭ
ким	Контрольные измерительные материалы, представляющие собой комплексы заданий стандартизированной формы
Порядок	Порядок проведения государственной итоговой аттестации по образовательным программам среднего общего образования, утвержденный приказом Министерства просвещения Российской Федерации и Федеральной службы по надзору в сфере образования и науки от 4 апреля 2023 г. № 233/552 (зарегистрирован Министерством юстиции Российской Федерации 15 мая 2023 г., регистрационный № 73314)
ППЭ	Пункт проведения экзаменов
Участники ГВЭ	Обучающиеся в специальных учебно-воспитательных учреждениях закрытого типа, а также в учреждениях, исполняющих наказание в виде лишения свободы, лица, обучающиеся по образовательным программам среднего профессионального образования, получающие среднее общее образование по имеющим государственную аккредитацию образовательным программам среднего образования, в том числе по образовательным программам среднего профессионального образования, интегрированным с образовательными программами основного общего и среднего общего образования, обучающиеся с ограниченными возможностями здоровья, экстерны с ограниченными возможностями здоровья, обучающиеся — дети-инвалиды и инвалиды, экстерны — дети-инвалиды и инвалиды, экстерны — дети-инвалиды и инвалиды
ЭМ ГВЭ	Бланки регистрации, бланки для записи ответов на задания КИМ для проведения ГВЭ, дополнительные бланки для записи ответов на задания КИМ для проведения ГВЭ, КИМ для проведения ГВЭ

1. Бланки ГВЭ

В целях обеспечения единых условий для всех участников ГВЭ при проведении и обработке результатов ГВЭ используются унифицированные бланки ГВЭ.

При заполнении бланков ГВЭ необходимо точно соблюдать настоящие правила, поскольку информация, внесенная в бланки, сканируется и обрабатывается с использованием специальных аппаратно-программных средств.

1.1. Описание бланков ГВЭ

1.1.1. Бланк регистрации

Бланк является односторонней машиночитаемой формой и состоит из трех частей – верхней, средней и нижней. На бланке регистрации расположены реперные метки.

В верхней части бланка регистрации расположена надпись «Государственный выпускной экзамен – 2024» и название бланка «Бланк регистрации».

Здесь же расположены: вертикальный штрихкод, горизонтальный штрихкод и его цифровое значение.

В этой же части бланка регистрации даны образцы написания букв, цифр и символов, используемых для заполнения участником ГВЭ полей бланка регистрации: код региона, код образовательной организации, номер и буква класса, код ППЭ, номер аудитории, дата проведения ГВЭ, код предмета, название предмета, номер варианта, код работы.

В средней части бланка регистрации расположены поля для внесения следующих сведений об участнике ГВЭ:

фамилия, имя, отчество (последнее – при наличии);

серия и номер документа, удостоверяющего личность.

В средней части бланка регистрации также расположены:

краткая инструкция по работе с бланками ГВЭ;

поле для подписи участника экзамена об ознакомлении с Порядком.

В нижней части бланка регистрации расположены поля для служебного использования (поля «Резерв-1» «Резерв-2» «Резерв-3»), поля, заполняемые ответственным организатором в аудитории ППЭ в случаях, если участник ГВЭ удален из ППЭ в связи с нарушением Порядка или не завершил экзамен по объективным причинам, а также поле для подписи ответственного организатора в аудитории ППЭ.

1.1.2. Бланк ответов

Бланк ответов является односторонней машиночитаемой формой и состоит из двух частей – верхней и нижней. На бланке ответов расположены реперные метки.

B верхней части лицевой стороны бланка ответов расположена надпись «Государственный выпускной экзамен — 2024» и название бланка «Бланк ответов».

Здесь же расположены: вертикальный штрихкод, горизонтальный штрихкод и его цифровое значение.

В этой части бланка ответов находятся поля для внесения информации: код региона, код предмета, название предмета, поле для нумерации листов бланков ответов, номер варианта, поле для служебного использования «Резерв-4», код работы.

Поле для записи ответов на задания КИМ для проведения ГВЭ располагается в нижней части бланка ответов и разлиновано пунктирными линиями «в клеточку».

В нижней части бланка ответов содержится указание для участников ГВЭ «При недостатке места для записи попросите дополнительный бланк ответов».

Оборотная сторона бланка ответов не заполняется.

1.1.3. Дополнительный бланк ответов

Бланк является односторонней машиночитаемой формой и состоит из двух частей – верхней и нижней.

В верхней части дополнительного бланка ответов расположена надпись «Государственный выпускной экзамен — 2024» и название «Дополнительный бланк ответов».

Здесь же расположены: вертикальный штрихкод, горизонтальный штрихкод и его цифровое значение.

В этой части дополнительного бланка ответов находятся поля для внесения информации: код региона, код предмета, название предмета, поле для нумерации листов дополнительного бланка ответов, номер варианта, код работы, поле для служебного использования «Резерв-5».

В дополнительном бланке ответов указано «Данный бланк использовать только после заполнения основного бланка ответов».

Поле для записи ответов на задания КИМ для проведения ГВЭ располагается в нижней части дополнительного бланка ответов и разлиновано пунктирными линиями «в клеточку». В нижней части дополнительного бланка ответов содержится указание «При недостатке места для записи попросите дополнительный бланк ответов».

Оборотная сторона одностороннего дополнительного бланка ответов не заполняется.

1.2. Правила заполнения бланков ГВЭ

1.2.1. Общая часть

Участники ГВЭ выполняют экзаменационные работы на бланках ГВЭ, правила заполнения которых приведены ниже.

При заполнении бланков ГВЭ необходимо точно соблюдать настоящие правила, так как информация, внесенная в бланки, сканируется и обрабатывается с использованием специальных аппаратно-программных средств.

В случае нехватки места для записи ответов на задания КИМ для проведения ГВЭ в бланке ответов по просьбе участника ГВЭ организатор в аудитории выдает ему дополнительный бланк ответов. При этом организатор фиксирует связь номеров бланков ГВЭ и дополнительного бланка ответов в специальном поле дополнительного бланка ответов.

1.2.2. Основные правила заполнения бланков ГВЭ

Все бланки ГВЭ заполняются гелевой или капиллярной ручкой с чернилами черного цвета. Участник ГВЭ должен изображать каждую цифру и букву во всех заполняемых полях бланка регистрации, бланка ответов, дополнительного бланка ответов, тщательно копируя образец ее написания из строки с образцами написания символов, расположенными в верхней части бланка регистрации. Небрежное написание символов может привести к тому, что при автоматизированной обработке символ может быть распознан неправильно.

Каждое поле в бланках заполняется, **начиная с первой позиции** (в том числе и поля для занесения фамилии, имени и отчества (последнее – при наличии) участника ГВЭ, реквизитов документа, удостоверяющего его личность).

Если участник не имеет информации для заполнения какого-то конкретного поля, он должен оставить это поле пустым (не делать прочерков).

При записи ответов необходимо строго следовать инструкциям по выполнению работы (к группе заданий, отдельным заданиям), указанным в КИМ ГВЭ.

На бланке ответов, дополнительном бланке ответов не должно быть пометок, содержащих информацию о личности участника ГВЭ.

Категорически запрещается:

делать в полях бланков ГВЭ, вне полей бланков ГВЭ или в полях, заполненных типографским способом, какие-либо записи и (или) пометки, не относящиеся к содержанию полей бланков ГВЭ;

использовать для заполнения бланков ГВЭ цветные ручки вместо гелевой или капиллярной ручки с чернилами черного цвета, карандаш, средства для исправления внесенной в бланки ГВЭ информации (корректирующую жидкость, «ластик» и др.).

1.2.3. Заполнение бланка регистрации

_ r	ОСУДАРСТВЕННЫЙ ВЫПУСКНОЙ ЭКЗАМЕН - 2024
3	БЛАНК РЕГИСТРАЦИИ
000	Код Код образовательной Класс Код ППЭ Номер аудитории Дата проведения ГВЭ региона организации Номер Буква Код ППЭ
240 	
	Код Название предмета Номер варианта Код работы предмета
	- OO - OOOOOOOO OOO - L
	ой или капиллярной ручкой ЧЕРНЫМИ чернилами ЗАГЛАВНЫМИ ПЕЧАТНЫМИ БУКВАМИ по следующим образцам: ГДЕЁЖЗИЙКЛМНОПРСТУФХЦЧШЩ 7616 ЭЮЯ 1 2 3 4 5 6 7 8 9 0 XVII.—
внимание!	
	СВЕДЕНИЯ ОБ УЧАСТНИКЕ
Фамилия	
Имя	
Отчество (при наличии)	
Документ	Серия Номер
	ПРИ ЗАПОЛНЕНИИ БЛАНКОВ:
⊠ Убедите	сь в том, что КОД РАБОТЫ в БЛАНКЕ РЕГИСТРАЦИИ и БЛАНКЕ ОТВЕТОВ совпадает.
В случае комплект б	е несовпадения КОДА РАБОТЫ обратитесь к организатору в аудитории и получите другой ланков.
⊠ Заполни	те поле НОМЕР ВАРИАНТА на БЛАНКЕ РЕГИСТРАЦИИ и БЛАНКЕ ОТВЕТОВ.
⊠Пишите	аккуратно и разборчиво, соблюдая разметку страницы БЛАНКА ОТВЕТОВ.
	Порядком проведения государственной итоговой аттестации ознакомлен(-а). Совпадение кода работы на бланке регистрации и бланке ответов подтверждаю. Подпись участника ГВЭ строго внутри окошка
Резерв - 1	Резерв - 2
3АПОЛ	НЯЕТСЯ ОТВЕТСТВЕННЫМ ОРГАНИЗАТОРОМ В АУДИТОРИИ:
	Удален из ППЭ в связи
_	проведения ГИА Подпись ответственного организатора. строго внутри околика

По указанию ответственного организатора в аудитории участники ГВЭ приступают к заполнению верхней части бланка регистрации (рис. 2).

Б	ЛАНК РЕ	ELNC,	TPAIII/	И	
Код региона	Код образовательной организации	Класс Номер Буква	Код ППЭ	Номер аудитории	Дата проведения ГВЭ (дд-мм-гг)
				0000	- 2
Код предмета	Название пред	мета	Номер варианта	· · · · · · · · · · · · · · · · · · ·	Код работы
r-11-11-11					

Рис. 2. Верхняя часть бланка регистрации

Участниками ГВЭ заполняются следующие поля верхней части бланка регистрации (см. Таблицу 1):

код региона;

код образовательной организации;

номер и буква класса;

код ППЭ;

номер аудитории;

дата проведения ГВЭ;

код предмета;

название предмета;

номер варианта.

Поле «Код работы» заполняется автоматически.

Таблица 1. Указание по заполнению участником ГВЭ полей верхней части бланка регистрации

Поля, заполняемые участником ГВЭ по указанию организатора в аудитории	Указания по заполнению
Код региона	Указывается код субъекта Российской Федерации в соответствии с кодировкой федерального справочника субъектов Российской Федерации
Код образовательной организации	Указывается код образовательной организации, в которой обучается участник ГВЭ, в соответствии с кодировкой, принятой в субъекте Российской Федерации
Класс: номер, буква	Указывается информация о классе, в котором обучается участник ГВЭ
Код пункта проведения ГВЭ	Указывается код ППЭ в соответствии с кодировкой, принятой в субъекте Российской Федерации
Номер аудитории	Указывается номер аудитории, в которой проходит ГВЭ
Дата проведения ГВЭ	Указывается дата проведения ГВЭ

Поля, заполняемые участником ГВЭ по указанию организатора в аудитории	Указания по заполнению
Код предмета	Указывается код предмета в соответствии с принятой кодировкой (см. Таблицу 2)
Название предмета	Указывается название предмета, по которому проводится ГВЭ (возможно в сокращении)
Номер варианта	Указывается номер варианта, указанный в КИМ ГВЭ

Таблица 2. Названия и коды предметов

Название предмета	Код предмета
Русский язык	51
Математика	52

Поля средней части бланка регистрации «Сведения об участнике» (рис. 3) заполняются участником ГВЭ самостоятельно (см. Таблицу 3).

Заполнять гелевой или капиллярной ручкой ЧЕРНЫМИ чернилами ЗАГЛАВНЫМИ ПЕЧАТНЫМИ БУКВАМИ по следующим образцам:

— АБВГДЕЁЖЗИЙКЛМНОПРСТУФХЦЧШЩТЬБЭЮЯ 1234567890XVIL—

ВНИМАНИЕ! Все бланки рассматриваются в комплекте.

— СВЕДЕНИЯ ОБ УЧАСТНИКЕ

Фамилия

Отчество (при маличии)

Документ Серия Номер

Рис. 3. Сведения об участнике

Таблица 3. Указания по заполнению полей «Сведения об участнике»

Поля, самостоятельно заполняемые участником ГВЭ	Указания по заполнению
Фамилия	
Имя	
Отчество (при наличии)	участником Э Указания по заполнению Э плия Вносится информация из документа, удостоверяющего личность участника ГВЭ Покумент, удостоверяющий личность
Документ	Документ, удостоверяющий личность

Поля, самостоятельно заполняемые участником ГВЭ	Указания по заполнению
	Серия ⁴
	В поле записываются арабские цифры серии без пробелов, начиная с первой клетки. Например, 4600
	Серия ⁵
	В поле записываются буквы (кириллица или латиница) и/или цифры (арабские или римские) серии без пробелов, начиная с первой клетки, <i>Например, НП</i> , РХ, III-АМ
	Номер Записываются арабские цифры номера без пробелов, начиная с первой клетки. <i>Например</i> , 918762

В средней части бланка регистрации расположена краткая инструкция по работе с бланками ГВЭ и поле для подписи участника ГВЭ (рис. 4).

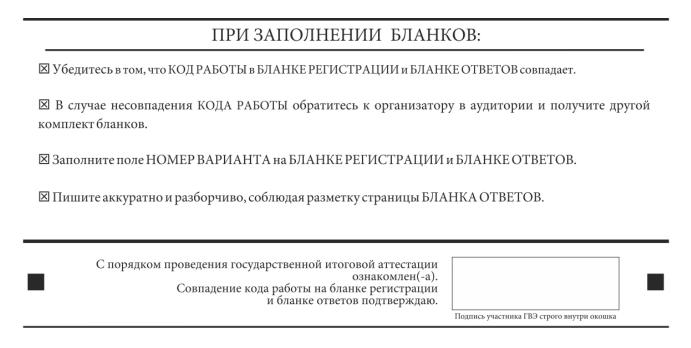


Рис. 4. Краткая инструкция по работе с бланками ГВЭ

После окончания заполнения бланка регистрации, ознакомления с краткой инструкцией по работе с бланками ГВЭ («При заполнении бланков: ...») и выполнения всех пунктов краткой инструкции по работе с бланками ГВЭ, размещенной на бланке регистрации, участник ГВЭ ставит свою подпись в специально отведенном поле.

Поля для служебного использования «Резерв-1», «Резерв-2», «Резерв-3» не заполняются (рис. 5).

⁴ В случае предоставления паспорта гражданина Российской Федерации

⁵ В случае предоставления другого документа, удостоверяющего личность.



Рис. 5 Поля для служебного использования

В случае если участник ГВЭ удален из ППЭ в связи с нарушением Порядка или не завершил экзамен по объективным причинам, заполнение полей нижней части бланка регистрации организатором в аудитории ОБЯЗАТЕЛЬНО.

Организатор в аудитории ставит отметку «Х» в поле «Удален из ППЭ в связи с нарушением порядка проведения ГИА» или «Не завершил экзамен по объективным причинам» и заверяет указанную отметку своей подписью в специально отведенном поле «Подпись ответственного организатора строго внутри окошка» (рис. 6).



Рис. 6. Поле для отметок организатора в аудитории

В случае обнаружения ошибочного заполнения полей бланка регистрации организаторы в аудитории дают указание участнику ГВЭ внести соответствующие исправления.

Исправления могут быть выполнены следующими способами:

запись новых символов (цифр, букв) более жирным шрифтом поверх ранее написанных символов (цифр, букв);

зачеркивание ранее написанных символов (цифр, букв) и заполнение свободных клеточек справа новыми символами (цифрами, буквами). Данный способ возможен только при наличии достаточного количества оставшихся свободных клеточек.

1.2.4. Заполнение бланка ответов

ГОСУДАРСТВЕННЫЙ ВЫПУСКНОЙ ЭКЗАМЕН - 2024 БЛАНК ОТВЕТОВ Лист № Код региона Код предмета 1 Перепишите значения полей "Код региона", "Код предмета", "Название предмета", "Номер варианта" и "Код работы" из БЛАНКА РЕГИСТРАЦИИ. Код работы Пишите аккуратно и разборчиво, соблюдая разметку страницы. ВНИМАНИЕ! Все бланки рассматриваются в комплекте.

Рис. 7. Бланк ответов

При недостатке места для записи попросите дополнительный бланк ответов

Бланк ответов (рис. 7) предназначен для записи ответов на задания КИМ для проведения Γ ВЭ.

Информация для заполнения полей верхней части бланка ответов («Код региона», «Код предмета», «Название предмета» и «Номер варианта») должна соответствовать информации, внесенной в бланк регистрации.

Поле «Резерв-4» не заполняется.

Поля «Код работы», «Лист №» заполняются автоматически.

В случае нехватки места для записи ответов на задания КИМ для проведения ГВЭ в бланке ответов по просьбе участника ГВЭ организатор в аудитории выдает ему дополнительный бланк ответов. При этом организатор фиксирует связь номеров бланков ГВЭ и дополнительного бланка ответов в специальном поле дополнительного бланка ответов.

Если бланк ответов содержит незаполненные области (за исключением регистрационных полей), то организаторы погашают их следующим образом: «Z»⁶.

.

⁶ Как правило, знак «Z» свидетельствует о том, что участник ГВЭ завершил свою экзаменационную работу и не будет возвращаться к оформлению своих ответов на соответствующих бланках (продолжению оформления ответов). Указанный знак проставляется на последнем листе соответствующего бланка ответов. Например, участник ГВЭ выполнил все задания с развернутым ответом (или посильные ему задания), оформил ответы на задания с развернутым ответом на бланке ответов, дополнительный бланк ответов не запрашивал и, соответственно, не использовал его, таким образом, знак «Z» ставится на бланке ответов в области указанного бланка, оставшейся незаполненной участником ГВЭ.

1.2.5. Заполнение дополнительного бланка ответов

		u 1	Д —	ļU)]]	IC)/] 	Ų,			Ľ	.)]	.b				KH Í I A			((<u>O'</u>	Γ]				B			2	44		154	I	D.		
		40110	K	од р	егис	Эна	K	од п	редз	ieta				H	азва	ние	пред	рмет	a		}		л	ист	Λα		J	ном	ер в	ари	анта			Pes	ерв) - }
		244	Ρ.	ЕГИ	CTI	PAL	ĮИИ										пре боть				зва	ние КА	<i>i</i>		<u> </u>			K	р	абот	M					-
,	,	;															оды				пол	нев	EJNLSI	осн	ОВН	ого	бла	нка	ОТІ	зето	B.	_		_	_	_
																														-						
																															1					
 -													ļ																							
 -																															-					
 ļ													ļ										ķ								ļ					
 -										<u></u>				ļ	ļ				ļ			<u></u>									1		<u> </u>			
 																														-	-					
 ļ	1													<u> </u>																I	1					
																															<u> </u>		<u> </u>			
 	-												ļ																	-						
 -																						ļ									-					
													-																		1					
 -																																				
																																	ļ			
 -																														-	-					
																														<u> </u>						
 -													<u> </u>		<u>.</u>							<u></u>								-			<u>!</u>			
 -	-												<u> </u>		ļ								ļ							-	-					
 ļ			-										ļ	ļ																			ļ			
 										ļ				ļ					ļ			ļ											ļ			
 1																															1					
 ļ																																				
 -													<u> </u>	<u></u>								<u></u>	<u>.</u>							-						
 ļ																																				
 -															<u> </u>							<u></u>								ļ	<u> </u>		<u> </u>			
 		-	ļ						ļ	ļ		ļ	ļ	ļ	ļ	ļ	ļ	ļ	ļ			ļ	ļ	ļ									ļ	-		

Рис. 8 Дополнительный бланк ответов

Дополнительный бланк ответов (рис. 8) выдается организатором в аудитории по просьбе участника ГВЭ в случае нехватки места для записи ответов на задания КИМ для проведения ГВЭ в бланке ответов.

Информация для заполнения полей верхней части дополнительного бланка ответов («Код региона», «Код предмета», «Название предмета», «Номер варианта» и «Код работы») переносится с соответствующих полей бланка регистрации. Поле «Код работы» заполняет организатор в аудитории при выдаче дополнительного бланка ответов.

В поле «Лист №» при выдаче дополнительного бланка ответов организатор в аудитории вносит порядковый номер листа работы участника ГВЭ (при этом листом № 1 является основной бланк ответов, который участник ГВЭ получил в составе индивидуального комплекта).

Поле «Резерв-5» не заполняется.

Ответы, внесенные в каждый следующий дополнительный бланк ответов, оцениваются только в случае полностью заполненного предыдущего дополнительного бланка ответов.

Если дополнительный бланк ответов содержит незаполненные области (за исключением регистрационных полей), то организаторы в аудитории погашают их следующим образом: «Z».